

## 온라인논문투고시스템 사용자 가이드

투고자 매뉴얼

## 콘텐츠문화학회

학회 홈페이지



투자자   심사위원   편집위원장

한국금융정보학회 논문투고방문을 환영합니다.  
아이디와 패스워드를 입력하신후 **LOGIN** 눌러주세요

▶ 투자자 LOGIN

ID

PW

로그인

※ 학회홈페이지 계정으로 로그인 해 주시기 바랍니다.  
※ 논문투고 시스템 회원이 아니시면 회원가입을 눌러서 회원가입을 진행 해 주세요

## 2. 논문투고하기 들어가기

투고자 MEMBERS LOG-IN

투고자님  
투고자께서 접속하셨습니다.

LOGOUT

투고자 메뉴

1. 신규논문투고

2. 논문리스트

- 전체논문 (7)
- 투고중인논문 (5)
- 투고완료논문 (2)
- 수정제출시 (0)
- 심사중인논문 (0)
- 심사완료논문 (0)

전체논문

NO	접수번호	접수일자	제목	현황	심사차수	게재예정증명서
7	Contents 2020-002	2020-03-18	[일반심사]논문투고 테스트입니다. 2	투고완료	1차	
6	Contents 2020-001	2020-03-18	[일반심사]논문투고 테스트입니다. 1	투고완료	1차	
5		2020-03-18	[일반심사]논문투고 테스트입니다. 3	투고중		
4		2020-03-25	[일반심사]논문투고 테스트입니다. 5	투고중		
3		2020-04-02	[일반심사]	투고중		
2		2020-04-01	[일반심사]논문투고 테스트입니다. 6	투고중		
1		2020-04-01	[일반심사]	투고중		

1

클릭 시 논문투고 신청 페이지로 이동합니다.

투고한 진행 및 완료된 전체 논문리스트 확인 할 수 있으며, 투고 진행 상태에 따라 심사료 납부, 게재예정증명서, 게재료 납부 증명서 및 영수증 정보를 확인하실 수 있습니다.

## 3-2. 논문투고하기 1단계 : 저자정보입력

투고1단계

투고2단계

투고3단계

투고4단계

1단계 저자 정보 입력 단계입니다  
제출하실 논문의 모든 저자를 입력해 주시기 바랍니다.  
(논문 제출 후 저자 수정시 변경사유서를 제출하여야 하오니 신중히 입력해 주시기  
정보가 변경되신 경우, 홈페이지 회원정보수정에서 정보를 최신정보로 변경 후 투

단독저자 및 교신저자가 투고자와 동일 할 경우 체크 박스 선택 합니다.  
교신저자가 다른 경우 체크를 풀고 별도로 입력 합니다.

투고자 ☒ ◀ 투고자와 교신저자가 동일할 경우 체크

\* 성 명

투고자

\* 영문성명

test

\* 이메일

kiss23@kstudy.com

ex) test@test.com

\* 핸드폰번호

010-1234-5678

ex) 010-1111-2222

\* 전화번호

ex) 02-123-1234

\* 소속

소속기관

\* 직위

직위

\*우편번호

46729

검색

\* 주소

부산강서구가달1로17(생곡동)

\* 상세주소

ss

교신저자

\* 성 명

투고자

\* 영문성명

test

\* 이메일

kiss23@kstudy.com

ex) test@test.com

\* 핸드폰번호

010-1234-5678

ex) 010-1111-2222

\* 전화번호

ex) 02-123-1234

\* 소속

소속기관

\* 직위

직위

\*우편번호

46729

검색

\* 주소

부산강서구가달1로17(생곡동)

\* 상세주소

ss

공저자  
순서대로 저자 이름을 입력해 주시기 바  
회원인 경우 검색버튼을 누르고 회원찾기  
▶추가▶ 삭제 (삭제 시 선택은 해제됩니다)

\* 공저자가 있는 경우 추가 버튼 눌러서 기재

성명

이메일

소속

직위

검색

확인 ▶

### 3-3. 논문투고하기 2단계 : 논문정보입력

투고 2단계

투고 1단계 투고 2단계 투고 3단계 투고 4단계

2단계 논문정보 및 파일 제출 단계입니다.

논문 파일은 반드시 내용에 저자나 소속이 표시되지 않은 원고를 첨부하여야 합니다.  
Fig.와 Table은 논문 내용에 포함하여 작성해 주시기 바랍니다. 차례대로 정보를 입력해 주시기 바랍니다.

심사구분	<input checked="" type="radio"/> 일반심사
투고구분	신규
원고구분	<input checked="" type="radio"/> 일반논문 <input type="radio"/> 기획논문
제목(국문)	<input type="text"/>
제목(영문)	<input type="text"/>
Abstract(국문)	<div>한자 0자 (1000자 이내)</div>
Key words(국문)	<div>한자 0자 (1000자 이내)</div>
Abstract(영문)	<div>한자 0자 (1000자 이내)</div>
Key words(영문)	<div>한자 0자 (1000자 이내)</div>
저자점검표	<div>파일 선택   선택된 파일 없음</div>
논문파일정보(심사용) 저자정보 모두 삭제	<div>파일 선택   선택된 파일 없음</div>
추가파일정보	<div>파일 선택   선택된 파일 없음</div>
저작권이전동의서	<div>논문의 투고 및 심사를 수행하는 과정에서 연구윤리를 준수하며, 투고된 논문이 「논문집」에 게재될 경우 본 논문의 저작권 및 디지털 저작권에 대한 권한 행사(복사·전송권 포함) 등을 학회에 위임합니다. <input type="checkbox"/> 동의합니다.</div>
윤리서약서	<div>논문의 투고 및 심사를 수행하는 과정에서 연구윤리를 준수하며, 투고된 논문이 「논문집」에 게재될 경우 본 논문의 저작권 및 디지털 저작권에 대한 권한 행사(복사·전송권 포함) 등을 학회에 위임합니다. <input type="checkbox"/> 동의합니다.</div>
논문유사도 검사 KCI 논문유사도 검사	<div>파일 선택   선택된 파일 없음</div>

※ 파일 업로드 최대 용량은 20MB입니다.

이전 확인

※ 국문 초록 - 1000자 이내  
※ 영문 초록 - 1000단어 이내  
※ 키워드(영문, 국문) 최대 8개

<파일 업로드 안내>



심사용논문(저자정보삭제), HWP, DOC, PDF  
파일 가능합니다.

저작권이양동의서, 연구윤리서약서 체크박스 등  
의 해야만 투고가 가능합니다.

### 3-4. 논문투고하기 3단계 : 논문정보입력 확인

#### 3단계 미리보기 단계입니다.

앞에서 입력하신 내용이 틀린 부분 없이 입력되었는지 다시 한 번 확인하시기 바랍니다.

▶ 투고일자	2020-04-01 오후 6:59:46
▶ 심사구분	[일반심사]
▶ 투고구분	신규
▶ 원고구분	일반 논문
▶ 제목(국문)	논문투고 테스트입니다. 6
▶ 제목(영문)	논문투고 테스트입니다. 6
▶ Abstract(국문)	논문투고 테스트입니다. 6논문투고 테스트입니다. 6논문투고 테스트입니다. 6
▶ Key words(국문)	논문투고 테스트입니다. 6, 논문투고 테스트입니다. 6, 논문투고 테스트입니다. 6
▶ Abstract(영문)	논문투고 테스트입니다. 6 논문투고 테스트입니다. 6
▶ Key words(영문)	논문투고 테스트입니다. 6, 논문투고 테스트입니다. 6, 논문투고 테스트입니다. 6
▶ 투고자	투고자
▶ 이메일	kiss23@kstudy.com
▶ 전화번호	010-0000-0000
▶ 핸드폰번호	010-1234-5678
▶ 소속	소속기관
▶ 직위	11
▶ 주소	46729부산강서구가달1로17(생곡동) ss
▶ 교신저자	투고자(소속기관,11)
▶ 공저자	
▶ 논문파일(심사용)	 20200401190109-tp.hwp (8704)
▶ 추가파일 첨부	
▶ 논문유사도 검사	 20200401190109-kci.hwp (8704)

◀ 이전

▶ 투고완료

※ 이전 단계에서 입력한 정보들을 확인한 후 투고완료 버튼을 눌러주세요.

접수완료 후 편집위원장이 **확인** 후  
투고완료 처리 상태로 변경됩니다.

### 투고 4단계

투고 1단계

투고 2단계

투고 3단계

투고 4단계

#### 4단계 완료 단계입니다.

정상적으로 논문이 투고 되었습니다.

안녕하십니까?

콘텐츠문화학회 편집위원회입니다.

투고하신 논문이 접수 처리되었습니다.

콘텐츠문화학회 편집위원회

E-mail : tae7675@andong.ac.kr

☎ 02-2173-3145

투고 마지막 단계입니다.  
편집위원회 연락처가 출력됩니다.

확인을 누르시면 **최종 완료**처리 됩니다.

◀ 이전

확인 ▶

## 콘텐츠문화학회

※ 입력한 정보를 수정해야 하는 경우 " 텍스트"를 클릭하시면  
수정 페이지로 이동됩니다.

※ 투고완료되기 전 까지만 가능

입력한 정보가 삭제 됩니다.  
※ 삭제 시 복구 불가능 하오니 주의  
하십시오.



## 5. 투고완료논문

투고자 MEMBERS LOG-IN

투고자 님  
투고자께서 접속하였습니다.  
LOGOUT

투고자 메뉴

1. 신규논문투고

2. 논문리스트

- 전체논문 (8)

- 투고중인논문 (6)

- 투고완료논문 (2)

수정제출시

- 심사중인논문 (0)

- 심사완료논문 (0)

투고완료 논문

NO	접수번호	접수일자	제목(국문)	현황	수정제출
1	KSCC_2017_0007	2017-10-10	한국학술정보 논문투고 시스템 테스트 작업중입니다.	수정요청중	수정제출

"제목명" 클릭시 상페이지로 이동되며, 현재 상황에 대한 사유를 확인하실 수 있습니다.

사유를 확인 후 사유에 맞게 수정제출을 진행해 주시기 바랍니다.

## 6. 심사 중인논문

로그인 MEMBERS LOG-IN

로그인

로그아웃

로그인 메뉴

1. 신규논문투고

2. 논문리스트

전체논문 (8)

투고중인논문 (6)

투고완료논문 (1)

수정재심

심사중인논문 (1)

심사완료논문 (0)

심사중인논문

NO	접수번호	접수일자	제목(국문)	원형	심사차수	수정재심
1	Contents 2020-002	2020-03-18	[일반심사]논문투고 테스트입니다. 2	수정후재심	1차	1차수정제출

심사판정 버튼을 클릭하시면 편집위원회의 심사 내용을 확인 하실 수 있습니다.

심사의 견에 따라 수정 논문을 제출해 주시기 바랍니다.

편집위원회 최종 심사평가에 따라 해당 항목에 정보가 출력됩니다.  
- 심사중인논문 : 심사 중, 수정 후 게재가, 수정 후 재심 경우  
- 심사완료논문 : 게재가, 게재불가, 철회






## 7. 수정제출양식

▶ 심사자수	1자수정제출
▶ 심사구분	일반심사
▶ 원고구분	<input checked="" type="radio"/> 일반 논문 <input type="radio"/> 기획논문
▶ 제목(국문)	논문투고 테스트입니다. 2
▶ 제목(영문)	논문투고 테스트입니다. 2
▶ Abstract(국문)	논문투고 테스트입니다. 2 현재 12 자 (1000자 이내)
▶ Key words(국문)	논문투고 테스트 논문투고 * 국문키워드 3-8개 내외 논문투고 테스트입니다. 2
▶ Abstract(영문)	현재 12 자 (1000자 이내)
▶ Key words(영문)	논문투고 테스트 논문투고 테스트 논문투고 테스트 * 영문키워드 3-8개 내외 입력 필수
▶ 논문파일첨부(심사용) 저자정보 모두 삭제	파일 선택 선택된 파일 없음
▶ 추가파일첨부	파일 선택 선택된 파일 없음 <input type="button" value="추가"/> <input type="button" value="삭제"/> * jpg, pdf만 가능 (파일 업로드 최대 용량은 20MB입니다.)
▶ 저자답변서(심사위원A) 양식 다운로드	파일 선택 선택된 파일 없음 doc, docx, hwp만 가능.
▶ 저자답변서(심사위원B) 양식 다운로드	파일 선택 선택된 파일 없음 doc, docx, hwp만 가능.
▶ 저자답변서(심사위원C) 양식 다운로드	파일 선택 선택된 파일 없음 doc, docx, hwp만 가능.

확인 ▶

심사자 및 편집위원회 심사의견에 따라 수정된 논문(심사용) 파일을 재 업로드해주시고, 심사자 중 "수정 후 게재가", "수정 후 재심"을 내린 심사 에 대해서는 저자답변서를 업로드해주시기 바랍니다.

## 8. 수정제출완료

▶ 투고일자	2020-04-09 오후 12:39:39
▶ 심사구분	[일반심사]
▶ 투고구분	1차수정제출
▶ 원고구분	일반 논문
▶ 제목(한글)	논문투고 테스트입니다. 2
▶ 제목(영문)	논문투고 테스트입니다. 2
▶ Abstract(국문)	논문투고 테스트입니다. 2
▶ Key word(국문)	논문투고 테스트입니다. 2, 논문투고 테스트입니다. 2, 논문투고 테스트입니다. 2
▶ Abstract(영문)	논문투고 테스트입니다. 2
▶ Key word(영문)	논문투고 테스트입니다. 2, 논문투고 테스트입니다. 2, 논문투고 테스트입니다. 2
▶ 투고자	투고자
▶ 이메일	kiss23@kstudy.com
▶ 전화번호	010-0000-0000
▶ 핸드폰번호	010-1234-5678
▶ 소속	소속기관
▶ 직위	11
▶ 주소	46729부산강서구가달1로17(생곡동)ss
▶ 교신저자	투고자(소속기관,11)
▶ 공저자	
▶ 논문파일(심사용)	 Contents 2020-002-r-tp.hwp (804352)
▶ 추가파일	
▶ 논문유사도검사	 Contents 2020-002-kci.hwp (8704)
▶ 저자답변서(심사위원A)	 Contents 2020-002-r-a.hwp (1528832)
▶ 저자답변서(심사위원B)	 Contents 2020-002-r-b.hwp (1528832)
▶ 저자답변서(심사위원C)	 Contents 2020-002-r-c.hwp (17920)

※ 제출이 완료되면 정보를 수정할 수 없으니 다시 한 번 확인하십시오.

◀ 이전
수정완료

1. 제출한 수정논문과 저자답변서가 제대로 작성되었는지 최종 확인합니다.

2. **수정완료** 버튼을 눌러야 수정논문제출이 완료됩니다.

## 9. 최종논문제출하기

### 콘텐츠문화학회

학회홈페이지

투고현황보기

투고가이드

투고자 MEMBERS LOG-IN

투고자님  
투고자께서 접속하셨습니다.

LOGOUT

투고자 메뉴

1. 신규논문투고

2. 논문리스트

- 전체논문 (8)
- 투고중인논문 (6)
- 투고완료논문 (0)

수정제출시

- 심사중인논문 (1)
- 심사완료논문 (1)

#### 심사완료논문

NO	접수번호	접수일자	제목(국문)	현황	최종원고
1	Contents 2020-002	2020-03-18	[일반심사]논문투고 테스트입니다. 2	무수정게재가	제출하기

1. 메뉴에서 심사완료논문 선택
2. '무수정게재가' 논문에 한하여 최종원고 제출 가능
3. 최종원고제출하기 창에서 최종원고 업로드 진행 가능

#### ■ 최종원고 제출하기

학술지에 등재될 최종원고 파일을 업로드 하는 곳입니다. 저자정보가 포함된 최종논문 파일을 업로드 부탁드립니다.  
편집위원회 요구에 따라 추가파일을 업로드할 사항이 있으면 추가파일 또한 업로드 바랍니다.

최종원고파일

파일 선택 선택된 파일 없음

추가파일

파일 선택 선택된 파일 없음

제출일자

2020-04-09

제출하기